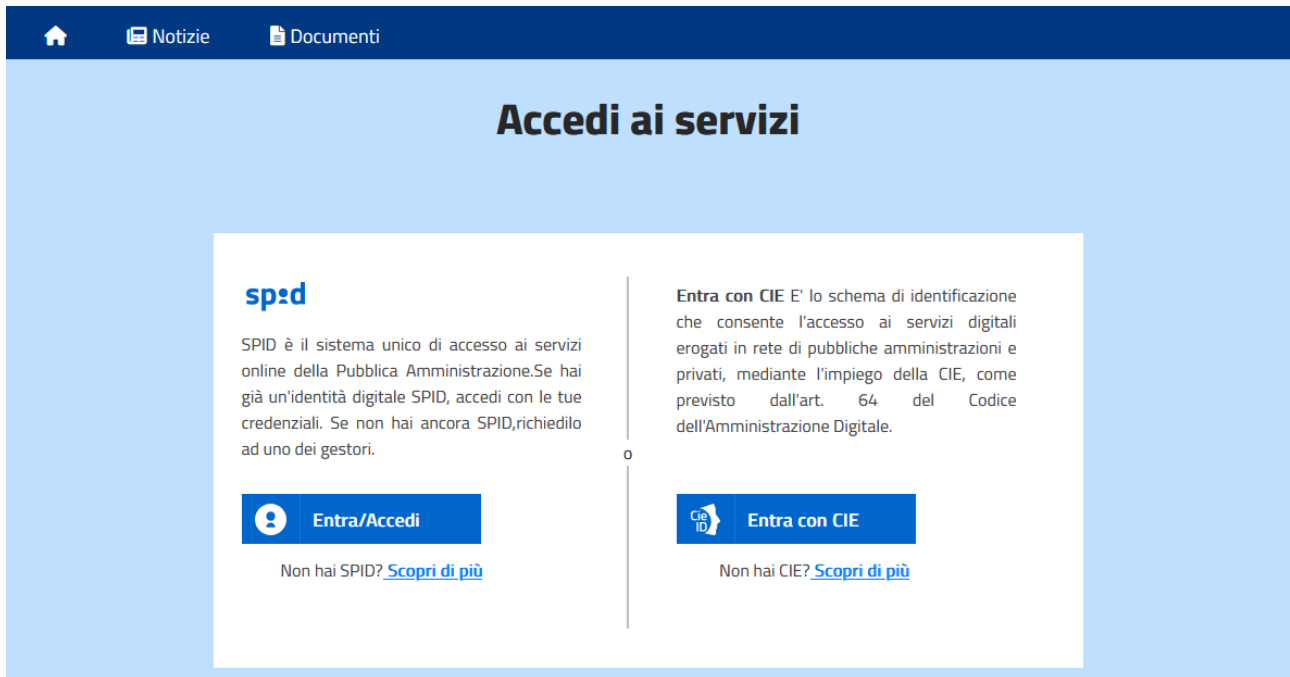


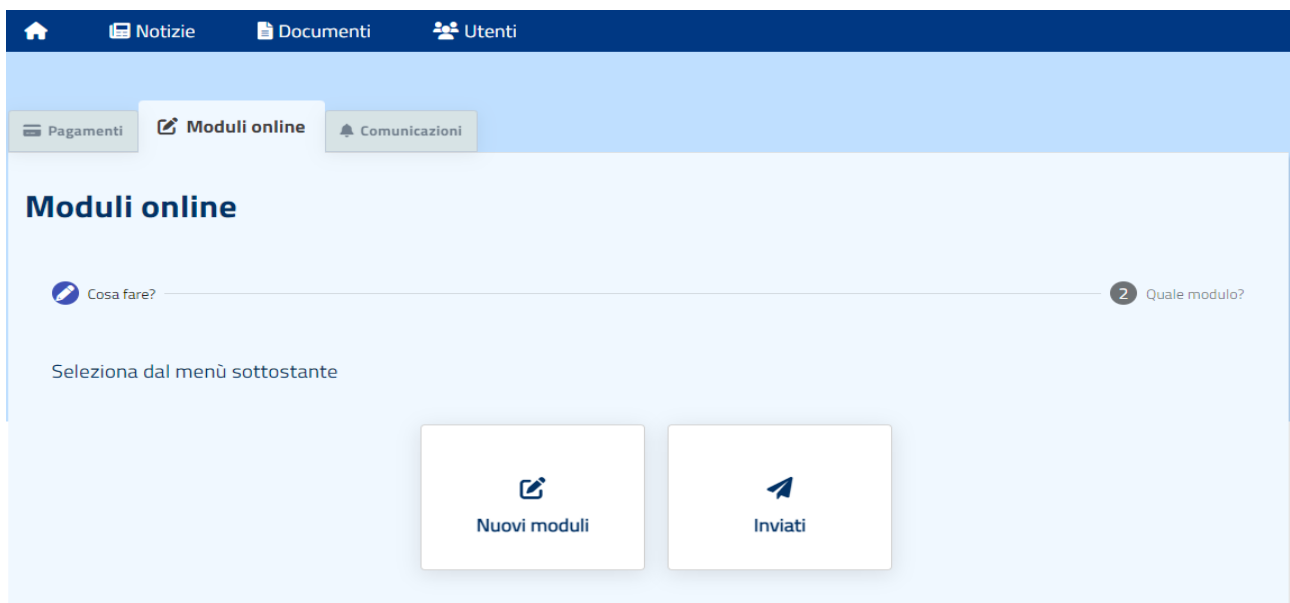
Accesso al sito eCivis

Collegarsi all'indirizzo <https://chieri.ecivis.it> accedendo unicamente tramite SPID o CIE. (è discrezione del Comune attivare entrambi i metodi di accesso piuttosto che uno soltanto).



Richiesta Iscrizione ai servizi

Una volta eseguito l'accesso compare la seguente schermata principale:
Cliccare sulla voce *Moduli online* e quindi *Nuovi moduli*







Inserimento figli


Una volta scelta la domanda che si vuole compilare, compare la schermata con la scelta dei figli da inserire. Nel caso di domanda multi-figlio si avrà la possibilità di inserire già in questa fase il numero di figli e sarà quindi una sola domanda che include tutti i figli. Cliccare poi sul tasto Procedi.

The screenshot shows a web application interface with a dark blue header containing navigation icons for Home, News, Documents, and Users. Below the header is a light blue sidebar with tabs for Payments, Online Modules, and Communications. The main content area is titled 'Moduli online' and features a progress bar with three steps: 'Cosa fare?' (completed), 'Quale modulo?' (completed), and 'Quali figli iscrivere?' (active). Below the progress bar, the instruction 'Selezionare i/il figli/o di interesse' is displayed. A warning message states: 'Attenzione: la domanda è unica e l'iscrizione di più fratelli deve essere contestuale'. Two buttons are shown: 'Alunno Test' with a person icon and 'Aggiungi figlio' with a plus icon. A small blue checkmark is visible below the 'Alunno Test' button. At the bottom left is an 'Annulla' button, and at the bottom right is a 'Procedi' button with a right arrow icon.

Compilazione domanda


Una volta aperta la domanda va compilata in tutti i suoi campi. Nel caso non abbiate compilato un campo obbligatorio, il sistema non Vi farà inviare la domanda ma sottolineerà i campi mancanti in rosso.

  Notizie  Documenti  Utenti



Comune di
06022 - Provincia di

MODULO DI RICHIESTA SERVIZIO MENSA SCOLASTICA - A.S. 2022-2023

 **Sezione Dichiarante**

DATI GENITORE/TUTORE

Cognome

Test

Nome

Tutore

Invio della domanda

Ora la domanda può essere inviata col tasto invia domanda.


☐ Di essere consapevole che il costo pasto giornaliero di € 6.80² verrà moltiplicato ogni mese per tutti i giorni di apertura del servizio. Saranno decurtati SOLO i pasti disdetta da parte dei genitori secondo le modalità indicate nella [comunicazione informativa](#).


² Per l'accesso ad una fascia agevolata - solo i residenti del Comune di Riccione - devono far pervenire all'ufficio iscrizioni e rette, tramite mail protocollo@comune.riccione.rn.it, l'Attestazione Isee in corso di validità. Le dichiarazioni consegnate non avranno effetto retroattivo ma andranno in vigore dal primo bollettino utile (farà fede la data della ricevuta rilasciata dal protocollo).

☐ Di essere consapevole che il genitore che effettua l'iscrizione osserva le disposizioni di cui agli artt. 316, 337 ter e 337 quater c.c. pertanto, salvo il caso di affidamento ad un solo genitore, chi compila la domanda assume le decisioni di comune accordo con l'altro genitore, tenendo conto delle capacità, delle inclinazione naturale e nell'esclusivo interesse del minore. Tutte le informazioni inerenti al servizio offerto e fruito dal minore sopra indicato potranno essere richieste da entrambi i genitori, salvo invio mail (protocollo@comune.riccione.rn.it) all'Ufficio Iscrizioni e Rette di idonea documentazione comprovante l'affido esclusivo.

☐ di aver preso visione e accettato il contenuto dell' [Informativa](#) sull'uso dei dati personali e sui diritti del dichiarante (in base al Regolamento Europeo 2016/679)

☐ di essere consapevole delle sanzioni penali previste dall'art.76 DPR 445/2000, nel caso di mendaci dichiarazioni, falsità negli atti, uso o esibizione di atti falsi o contenenti dati non più rispondenti a verità;

 **Abbandona**

Invia domanda 

Controllo delle domanda inviate

Una volta inviata la domanda si potrà verificarne lo stato tra i moduli *Inviati*.




Moduli online

1 Quale modulo? 2 Quali figli iscrivere?

Seleziona il modulo che si desidera compilare

Nome	Inizio validità	Fine validità	
Conferma Iscrizione al Servizio di Mensa Scolastica 2021-22	01/01/2022	01/02/2022	Compila

Elenco domande di iscrizione presentate

Data	Domanda	Stato
27/01/2022	Conferma Iscrizione al Servizio di Mensa Scolastica 2021-22	  

Legenda

 Modulo
inviato

 Modulo
accettato

 Modulo
rifiutato

 Download
Domanda

 Download
in attesa

 Cancella
Modulo